

Sopimukset

- Uuden sopimuksen hyväksyminen
- Liitteen lisääminen sopimukselle

Uuden sopimuksen hyväksyminen

Näet sinulle luodut, uudet sopimukset Pepin etusivulle kohdassa Viestit. (Kuva 1)

1. Avaa navigaatiovalikosta **Sopimuspankki**. (Kuva 2)
2. Avaa välilehti **Sopimukset**. (Kuva 3) Sivulla näet listana kaikki sinulle luodut sopimukset.
 - Voit suodattaa listauksessa näkyviä sopimuksia **Suodatus**-painikkeen takaa. (Kuva 3)
 - **Tila**-sarakeesta näet, odottaako sopimus hyväksyntääsi (valkoinen, pyöreä kuvake, jonka keskellä on kello) vai oletko jo hyväksynyt sopimuksen (musta, pyöreä kuvake, jonka keskellä on oikein-merkki). (Kuva 5)
3. Avaa sopimus klikkaamalla sopimuksen nimestä Otsikko-sarakkeessa. (Kuva 4)
4. Lue sopimuksen sisältö.
 - Jos sisältö on oikein, **hyväksy**. Sopimuksen laatijalle lähtee hyväksymisestä viesti. (Kuva 5)
 - Jos sisällössä on virheitä, lähetä korjauspyyntö sopimuksen laatijalle klikkaamalla **Uusi viesti**. (Kuva 5) Kirjaa viestiin, mikä asia sopimuksessa vaatii korjausta.



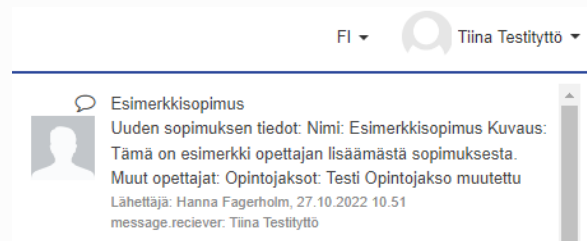
Ainoastaan sopimuksen laatija voi muokata sopimusta tai poistaa sopimuksen.

Jos hyväksyt sopimuksen vahingossa, et voi perua sopimuksen hyväksymistä, vaan sinun tulee ottaa yhteyttä sopimuksen laatijaan.


Liitteen lisääminen sopimukselle

1. Avaa navigaatiovalikosta **Sopimuspankki**. (Kuva 2)
2. Avaa välilehti **Sopimukset**. (Kuva 3) Sivulla näet listana kaikki sinulle luodut sopimukset.
 - Voit suodattaa listauksessa näkyviä sopimuksia **Suodatus**-painikkeen takaa. (Kuva 3)
 - **Tila**-sarakeesta näet, odottaako sopimus hyväksyntääsi (valkoinen, pyöreä kuvake, jonka keskellä on kello) vai oletko jo hyväksynyt sopimuksen (musta, pyöreä kuvake, jonka keskellä on oikein-merkki). (Kuva 4)
3. Avaa sopimus klikkaamalla sopimuksen nimestä Otsikko-sarakkeessa. (Kuva 4)
4. Klikkaa **Lisää liite**. (Kuva 6) Valitse tiedostoistasi se liite, jonka haluat liittää sopimukselle.
5. **Tallenna**.

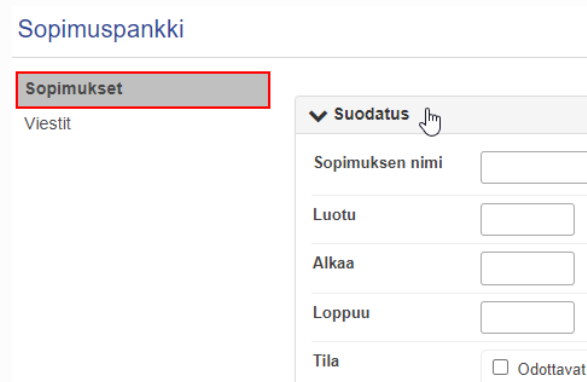
Kuva 1: Tieto uudesta sopimuksesta näkyy viesteissä



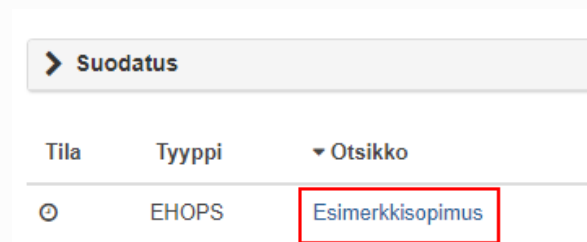
Kuva 2: Sopimuspankki




Kuva 3: Sopimukset-välilehti




Kuva 4: Sopimuksen tiedot sarakkeissa



Kuva 5: Sopimuksen tilat

> Suodatus	
Tila	Tyyppi
	EHOPS

Odottaa hyväksyntää

> Suodatus	
Tila	Tyyppi
	EHOPS


Hyväksytty

Kuva 6: Hyväksy, lähetä viesti tai lisää liite

SOPIMUKSEEN LIITETTY OPINTOJAKSOT


TESTOPINTO Testi Opintojakso muutettu

LIITTEET

 Testiliite.docx 

+ Lisää liite

 Hyväksy

 Uusi viesti

Sulje