

Tarkastelu

- [HOPS-versiot ja niiden käsittely](#)
- [HOPSin lähettäminen kommentoitavaksi tai hyväksyttäväksi](#)
- [HOPSin selailu](#)
- [Opintosuoritusotteen lataaminen](#)
- [Status, uudet viestit ja huomiot](#)

HOPS-versiot ja niiden käsittely

Otsikon oikealla puolella on **Valitse suuntautuminen** -painike. Klikkaamalla siitä voit valita, minkä suuntautumisvaihtoehdon opintoja HOPS koskee.

Painikkeen oikealla puolella on **Valitse HOPS versio** -painike. Sitä klikkaamalla voit valita, mitä HOPS versiota tarkastelet. (**Kuva 1**)

- Luonnos (DRAFT) on HOPS, jota omaopettajasi ei ole hyväksynyt. Hyväksyminen on pakollista vasta valmistumisen yhteydessä. Voit muokata luonnostilassa olevaa HOPSia.
- Hyväksytty HOPS on omaopettajasi hyväksymä HOPS. Hyväksyttyä HOPSia ei voi muokata.

HOPSin lähettäminen kommentoitavaksi tai hyväksyttäväksi

Voit lähettää HOPSin omaopettajallesi kommentoitavaksi tai hyväksyttäväksi klikkaamalla sivun oikeasta laidasta painiketta **lähetä kommentoitavaksi** tai **lähetä hyväksyttäväksi**.

- Syötä aukeavan ikkunan ensimmäiseen valikkoon vastaanottaja (omaopettajasi) ja sen alle viestiketjun aihe.
- Kirjoita mahdollinen viesti viestikenttään ja klikkaa lähetä.
- Kun HOPSisi hyväksytään, sen rinnalle muodostuu aina uusi luonnos, jota voit muokata.

HUOM!

- HOPSia voi muokata sen jälkeen, kun opettaja on kommentoinut sitä.
- HOPSia ei voi muokata sen jälkeen, kun opettaja on hyväksynyt sen.
- Jos hyväksyttyyn HOPSiin tulee tehdä muutoksia, voit muokata uutta luonnosta ja lähettää sen uudelleen hyväksyttäväksi.

HOPSin selailu

Tarkastelu-välilehdellä on ajantasainen, rakenteinen HOPS. HOPS perustuu opiskeluoikeutesi opetussuunnitelmaan.

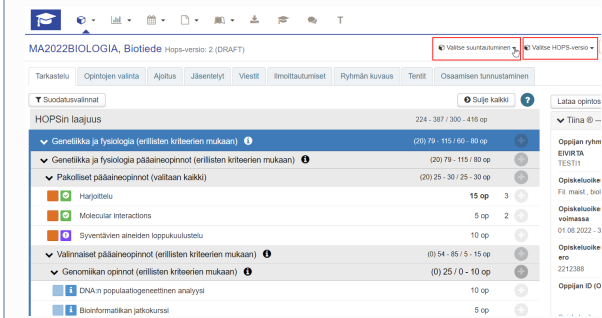
Tarkastelu-näkymässä oletuksena näkyy koko HOPS. Voit suodattaa sivulla näkyviä tietoja **Suodatusvalinnat** (**Kuva 3**) -painikkeesta.

Suodattamalla voit esimerkiksi valita näkymään ainoastaan pakolliset tai vapaasti valittavat opinnot, suoritettut tai suorittamattomat opinnot. Lisäksi voit rajata näkymää koskemaan tiettyä lukuvuotta, lukukautta tai opetusperiodia.

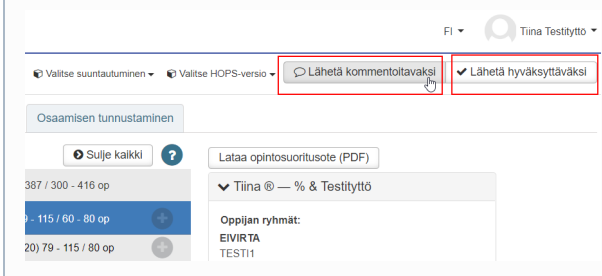
Suodata klikkaamalla haluamaasi rajausvaihtoehtoa. Näkymä päivittyy automaattisesti.

Opinnot on jaoteltu tarkastelu-välilehdelle **moduulien eli opintokokonaisuuksien** (**Kuva 4**) mukaan. Muuttaaksesi näkymää voit sulkea tai avata moduuleja niiden vasemmassa reunassa sijaitsevan nuolinäppäimen avulla.

Kuva 1: Suuntautuminen ja versio



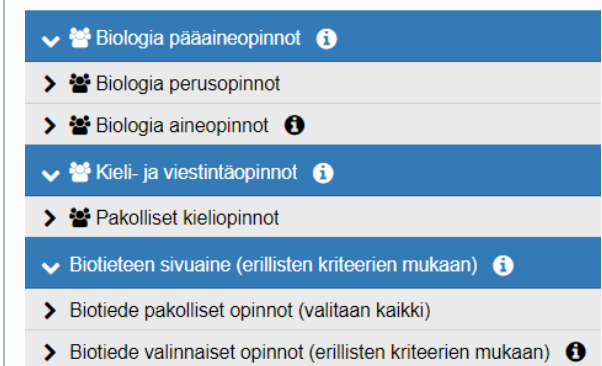
Kuva 2: Lähetä HOPS kommentoitavaksi tai hyväksyttäväksi



Kuva 3: Suodatusvalinnat



Kuva 4: HOPS koostuu moduuleista



Moduulit on sijoitettu toisiinsa nähden hierarkisessa järjestyksessä.

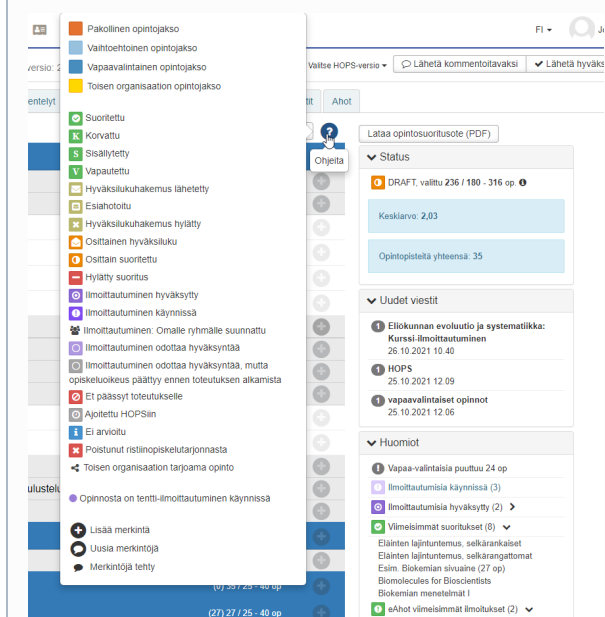
- Pääaineopinnot on jaoteltu perusopintoihin ja aineopintoihin.
- Kieli- ja viestintäopinnot sekä sivuaineopinnot on jaoteltu pakollisiin ja vapaaehtoihin opintoihin ja niin edelleen.
- Klikkaamalla ylemmän tason moduulin auki, moduulin alemmat tasot avautuvat ja pääset niiden kautta tarkastelemaan yksittäisiä opintojaksoja.
- Kun moduulin vasemmassa reunassa oleva nuolikuva osoittaa alaspäin, kyseinen moduuli on auki. Kun moduulin nuoli osoittaa oikealle, kyseisen moduulin alla on lisätietoja, jotka näet avaamalla moduulin nuolesta.

Moduulien alta löydät opiskeluohjeeksi opetussuunnitelman mukaiset opintojaksot. Klikkaamalla opintojakson tai opintokokonaisuuden nimeä, aukeaa opintojakson tai -kokonaisuuden tarkempi kuvaus.

Opintojaksojen nimen edessä, vasemmassa reunassa, on kaksi symbolia, joista ensimmäinen kuvaa opintojakson luonnetta ja toinen ilmoittautumisen tilaa. **(Kuva 5)**

Opintojaksojen oikeassa reunassa on ilmoitettu kyseisen opintojakson opintopistemäärä. Opintokokonaisuuksien eli moduulien oikeassa reunassa on myös nähtävillä kokonaisuuden tavoitelaajuus, ja se on erotettu kauttaviivalla suunnitellusta laajuudesta. Näiden edessä on sulkuihin merkattuna suoritettujen opintopisteiden määrä.

Kuva 5: Symbolien selitykset



Opintosuoritusotteen lataaminen

Voit ladata itsellesi opintosuoritusotteen PDF-muodossa. Opintosuoritusotteen lataaminen tapahtuu klikkaamalla HOPSin oikealla puolella sijaitsevaa **lataa opintosuoritusote (PDF)** painiketta.

Virallisen, sähköisesti allekirjoitettu opintosuoritus tilataan Atomista. [Kats o ohjeet virallisen opintosuoritusotteen lataamiseksi.](#)

Status, uudet viestit ja huomiot

HOPS-näkymän oikealla puolella on kolme laatikkoa. Ylin laatikko, **status**, kertoo HOPSin tilanteesta. Sen alla näkyvät **uudet viestit**, jotka liittyvät HOPSiin. Alimmaisena on **huomiot**, jossa on nostettu erityisiä huomioita koskien HOPSia tai opintojaksoille ilmoittautumisia.