

Kirjautumistavan vaihtaminen

Ohje siitä miten voit vaihtaa nykyisestä kirjautumislähteestäsi toiseen kirjautumislähteeseen

Kirjautumistavan vaihtaminen (In english)

1. Käynnistä selain ja poista evästeet (jos käytät Officen työpöytäsovelluksia, poista myös Officen evästeet: ohjeet täällä <https://wiki.eduuni.fi/x/mgqfG>).
 - a. Linkki ohjeisiin: <https://www.wikihow.com/Clear-Your-Browser's-Cookies>
 - b. Mikäli et halua poistaa kaikkia evästeitä, niin voit myös poistaa ainoastaan sellaiset, joiden nimessä on eduuni.
2. Mene <http://id.eduuni.fi/signup/>
3. Valitse "Aloita rekisteröinti"



Eduuni-ID rekisteröinti

Eduuni-palveluiden käyttäminen vaatii **sähköpostiosoitteen** rekisteröimistä. Eduuni-ID muodostuu, kun rekisteröit ja vahvistat oman sähköpostiosoitteesi. Sähköpostiosoitteesi on identiteettisi.

Voit käyttää omia, jo olemassa olevia, tunnuksia kirjautumiseen. Valitsemasi kirjautumistapa liitetään Eduuni-ID:hen. Luotettuja kirjautumistapoja ovat:

- Organisaation omat tunnukset, jos organisaatio on [Haka-](#), [Virtu](#) tai [eduGAIN](#)-luottamusverkoston jäsen tai organisaatiolla on käytössä Microsoft Office 365 (Azure AD) palvelut.
- ORCID, B2ACCESS, MPASS – tunnukset.
- Facebook, Google, LinkedIn, Microsoft, Twitter tai Yahoo! – tunnukset.


Eduuni-ID tunnus on voimassa vuoden, jonka jälkeen sähköpostiosoite täytyy vahvistaa uudelleen.

[Aloita rekisteröinti](#)


Tietosuojaseloste Käyttöehdot Anna palautetta [Suomeksi](#) [In English](#)

4. Valitse luettelosta kirjautumistapa, jonka avulla haluat jatkossa kirjautua


eduuni ID
Sisäänkirjautuminen
Palvelu, jota haluat käyttää, edellyttää sisäänkirjautumista. Valitse kirjautumistapa seuraavasta luettelosta. Valitsemasi kirjautumistapa tallennetaan selaimen evästeisiin.
Uusi käyttäjä? [Rekisteröidy tästä](#)




- Microsoft 365 (work or school)




- VALTTI-kirjautuminen




- Facebook




- Google




- LinkedIn




- Microsoft Account (personal)




- B2ACCESS




- ELIXIR research infrastructure AAI




- MPASSid




- ORCID




- Aalto-yliopisto




- Albert-Ludwigs-Universität Freiburg



- Arcada



- Business Finland



- Tieteen tietotekniikan keskus Oy



Listalla näkyvät vain organisaatiot, jotka ovat **Haka-** tai **Virtu-luottamusverkoston** jäseniä. Jos et löydä omaa organisaatiotasi listalta, niin valitse **Google, Microsoft, Office 365, Twitter, Facebook tai LinkedIn** ja jatka sisäänkirjautumiseen.

5. Tunnistaudu valitsemallasi kirjautumistavalla

6. Täytä Eduuni-ID rekisteröintilomake (Huom! Tässä kohtaa **käytä samaa sähköpostia kuin olet aiemmin käyttänyt Eduuni-ID:ssä**):



Rekisteröi sähköpostiosoitteesi

Käyttäjäprofiili

Kirjautumishistoria

Sähköpostiosoite:

Anna sähköpostiosoitteesi yleisesti tunnetussa muodossa (etunimi.sukunimi@organisaatio.fi). Vahvistusviesti lähetetään tähän osoitteeseen.

Etunimi:

Sukunimi:

Organisaatio:

Rekisteröitymällä hyväksyt [Eduuni-käyttöehdot](#).

Tallenna

Tietosuojaseloste

Käyttöehdot

Anna palautetta

Suomeksi

In English



Rekisteröi sähköpostiosoitteesi

Käyttäjäprofiili

Kirjautumishistoria

Sähköpostiosoite:

Anna sähköpostiosoitteesi yleisesti tunnetussa muodossa (etunimi.sukunimi@organisaatio.fi). Vahvistusviesti lähetetään tähän osoitteeseen.

Etunimi:

Sukunimi:

Organisaatio:

Rekisteröitymällä hyväksyt [Eduuni-ID:n käyttöehdot](#).

Tallenna

Tietosuojaseloste

Käyttöehdot

Anna palautetta

Suomeksi

In English



Käytä samaa sähköpostiosoitetta kuin edellisellä kerralla. Näin saat samat oikeudet palveluihin kuten ennenkin.

7. * Käy vahvistamassa sähköpostiosoitteesi Saat lomakkeessa (kohta 6) ilmoittamaasi sähköpostiin vahvistusviestin (kopioi tarvittaessa linkki samaan selaimeen).



*Haka-, Virtu-, Office 365 (Azure AD)- ja VALTTI-kirjautumisella sähköpostiosoitteen hallintaa ei tarvitse enää erikseen vahvistaa, jos kirjautumispalvelimen lähettämien tietojen mukana tulee sama sähköpostiosoite, jonka käyttäjä on rekisteröinyt.



Rekisteröi sähköpostiosoitteesi

Käyttäjäprofiili

Kirjautumishistoria

Vahvistusviesti on lähetetty sähköpostiisi

Tietosuojaseloste

Käyttöehdot

Anna palautetta

Suomeksi

In English



Hei,

Eduuni-ID-tunnuksesi on melkein valmis. Vahvista vielä sähköpostiosoitteesi klikkaamalla alla olevaa linkkiä:

Vahvista sähköpostiosoite

Voit myös kopioida linkin suoraan selaimeesi:


<https://registration.eduuni.fi/?id=480c3ce7-dcbb-4740-8693-9918d8dda029>

Ystävällisin terveisin,

Eduuni-tiimi

CSC - Tieteen tietotekniikan keskus Oy

Tietosuojaseloste - Käyttöehdot - eduuni.fi - csc.fi



Eduuni-ID

[Käyttäjäprofiili](#) [Kirjautumishistoria](#)

Eduuni-ID on luotu ja vahvistettu.

Löydät Eduuni-ID:ta hyödyntäviä palveluita [täältä](#)

[Tietosuojaseloste](#) [Käyttöehdot](#) [Anna palautetta](#) [Suomeksi](#) [In English](#)

9. Eduuni-ID tunnuksen kirjautumislähde on nyt vaihdettu ja voit käyttää uutta kirjautumistapaa.



Jos kirjaudut Eduuni-ID:llä myös muista laitteista tai muilla selaimilla, niin myös niissä tulee vanhat Eduuni evästeet poistaa.