

# Microsoft 365 kirjautumistavan suostumuksen antaminen

Microsoft 365 (work or school) kirjautumistavan käyttö vaatii suostumusta joko käyttäjältä tai organisaation ylläpitäjältä. Tässä ohjeessa havainnollistettu suostumuksen yhteydessä siirrettävä tiedot ja prosessin kulku kummassakin tapauksessa.

## Suostumuksen yhteydessä siirtyvät tiedot (In English)

Suostumus mahdollistaa Eduuni-ID kirjautumisen käyttämällä käyttäjän kotiorganisaatiota tunnistautumiseen. Tätä varten tarvitaan suostumus, jotta käyttäjä voidaan yksilöidä ja hakea käyttäjän perustiedot.

Suostumuksen yhteydessä siirtyvät perustiedot:

- Käyttäjän yksilöivä uniikki tunniste
- Käyttäjän näyttönimi
- Käyttäjän sähköposti


Käyttäjän kotiorganisaation asetuksista riippuen suostumuksen yhteydessä voi lisäksi siirtyä seuraavia tietoja:

- Käyttäjän puhelinnumero
- Käyttäjän profiilikuva
- Käyttäjän ensisijainen näyttökieli

## Käyttäjän antama suostumus


Kuka tahansa organisaation käyttäjä voi antaa suostumuksen Eduuni-ID -kirjautumiseen, mikäli sitä ei ole käyttäjän kotiorganisaatiossa estetty.

Käyttäjän näkymä näyttää seuraavalta jos käyttäjä voi antaa suostumuksen Eduuni-ID -kirjautumiselle itse:



käyttäjä@eduuniorganisaatio.fi

### Pyydetty käyttöoikeudet

 **eduuni.fi**  
Sovelluksen tiedot

**Microsoft tai organisaatiosi ei ole julkaissut tätä sovellusta.**

Tämä sovellus haluaa tehdä seuraavaa:

✓ Sign you in and read your profile

Hyväksymällä nämä käyttöoikeudet sallit tämän sovelluksen käyttää tietojasi sen palveluehdoissa ja tietosuojatiedoissa kuvatulla tavalla. **Julkaisija ei ole antanut ehtoihinsa linkkejä, joiden avulla voit tarkastella niitä.** Voit muuttaa näitä käyttöoikeuksia osoitteessa <https://myapps.microsoft.com>. [Näytä tiedot](#)

Näyttääkö tämä sovellus epäilyttävältä? [Raportoi se täällä](#)

PeruutaHyväksy

Jos käyttäjä ei voi itse antaa suostumusta, niin eteen tulee kotiorganisaation asetuksista riippuen jompi kumpi seuraavista ikkunoista:



käyttäjä@eduuniorganisaatio.fi

## Tarvitaan järjestelmänvalvojan hyväksyntä



tarvitsee organisaatiosi resurssien käyttöoikeuden, jonka vain järjestelmänvalvoja voi myöntää. Pyydä järjestelmänvalvojaa myöntämään käyttöoikeus tähän sovellukseen, jotta voit käyttää sitä.

[Onko sinulla järjestelmänvalvojan tili? Kirjaudu sisään kyseisellä tilillä](#)

[Palaa sovellukseen antamatta suostumusta](#)



käyttäjä@eduuniorganisaatio.fi

## Hyväksyntä vaaditaan



Tämä sovellus vaatii järjestelmänvalvojasi hyväksynnän seuraavaa varten:

✓ Sign in and read user profile

Anna perustelu tämän sovelluksen pyytämiselle

[Kirjaudu sisään toisella tilillä](#)

Näyttääkö tämä sovellus epäilyttävältä? [Raportoi se täällä](#)

Peruuta


Pyydä hyväksyntää

Tässä tapauksessa käyttäjän kotiorganisaation ylläpitäjän tulee antaa suostumus, lisätietoa tästä seuraavassa kappaleessa.

## Kotiorganisaation ylläpitäjän antama suostumus


Helpoin tapa kotiorganisaation ylläpitäjälle antaa suostumus Eduuni-ID -kirjautumiselle tapahtuu seuraavasti:

1. Rekisteröidy/kirjaudu osoitteessa: <https://id.eduuni.fi/>
2. Valitse Microsoft 365 (work or school) kirjautumistapa listauksesta.
3. Kirjaudu Microsoftin kirjautumisikkunassa organisaatiosi ylläpitäjätunnuksella sisään.
4. Valitse kohta "**Suostumus organisaatiosi puolesta**" (Consent on behalf of your organisation).



ylläpitäjä@eduuniorganisaatio.fi

## Pyydetyt käyttöoikeudet

 **eduuni.fi**  
Sovelluksen tiedot

**Microsoft tai organisaatiosi ei ole julkaissut tätä sovellusta.**

Tämä sovellus haluaa tehdä seuraavaa:

☐ Sign in and read user profile

☒ Suostumus organisaatiosi puolesta

Jos annat suostumuksesi, tämä sovellus saa käyttöoikeuden määritettyihin resursseihin kaikille organisaatiosi käyttäjille. Kukaan muu ei saa kehoitetta tarkastaa nämä käyttöoikeudet.

Hyväksymällä nämä käyttöoikeudet sallit tämän sovelluksen käyttää tietojasi sen palveluehdoissa ja tietosuojatiedoissa kuvatulla tavalla. **Julkaisija ei ole antanut ehtoihinsa linkkejä, joiden avulla voisit tarkastella niitä.** Voit muuttaa näitä käyttöoikeuksia osoitteessa <https://myapps.microsoft.com>. [Näytä tiedot](#)

Näyttääkö tämä sovellus epäilyttävältä? [Raportoi se täällä](#)

Jatka painamalla "**Hyväksy**", suostumus on nyt annettu organisaatiollesi ja käyttäjät voivat käyttää Eduuni-ID kirjautumista.



Tämä ohjeen sisältö koskee vain Microsoft 365 (work or school) kirjautumistapaa, ei henkilökohtaista Microsoft-tiliä.