

Ajan esitysmuodon muuttaminen vakioksi

Tämän ohjeen avulla voit muuttaa päivämäärän ja ajan näyttömuodon vakioksi. Oletuksena muokattu ja luotu -sarakkeiden näyttömuoto on "Käyttäjäystävällinen". Usein halutaan kuitenkin käyttää vakio -muotoista ilmaisua.

Esimerkki

Muokattu -sarakeen näkymä oletusasetuksilla (Käyttäjäystävällisenä):



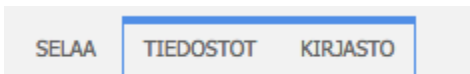
Muokattu -sarakeen näkymä Vakio -asetuksella:



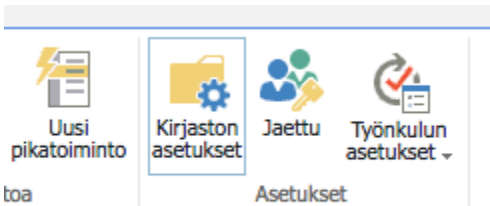
Voit muuttaa näyttömuodon seuraavien ohjeiden avulla.

Ajan esitysmuodon muuttaminen aikaa ilmaisevissa sarakkeissa

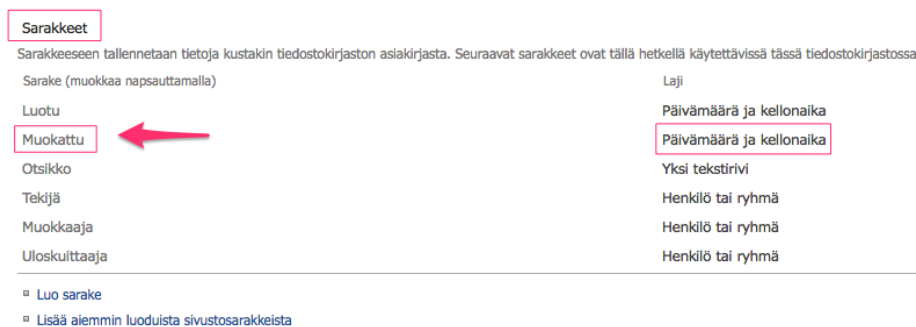
1. Mene sen Tiedostokirjaston/Luettelon asetuksiin, jossa sarakkeen näyttömuoto halutaan muuttaa, esim. Tiedostot:



Kirjasto Kirjaston asetukset



2. Sarakkeet valikosta valitaan haluttu päivämäärää ilmaiseva sarake ja klikataan sarakkeen nimestä, esim. Muokattu



3. Muutetaan Näyttömuoto vakioksi

Sarakkeen nimi:

Muokattu

Tämän sarakkeen tietotyyppi on:

Päivämäärä ja kellonaika

Kuvaus:



Näyttömuoto:

☒ Vakio ☐ Käyttäjästävällinen

OK